



教育部國民及學前教育署
戶外教育與海洋教育計畫填報系統

教育部國民及學前教育署

112學年度戶外教育與海洋教育計畫填報系統

學校端操作手冊



國立暨南國際大學
教育大數據系統服務中心



國中小系統首頁

最新消息

更新			
	發佈日期	類別	標題
▶	2022/11/03	操作手冊	112年度夏日樂學計畫填報系統操作手冊
▶	2022/10/14	操作手冊	111年度國中技藝教育計畫課程競賽及成果展發表活動經費申請檢核表及實施計畫上傳操作手冊
▶	2022/09/22	操作手冊	111年度系統帳號及權限設定操作說明手冊
▶	2022/08/31	操作手冊	111學年度國中技藝教育計畫課程開辦情形填報操作手冊
▶	2022/08/31	操作手冊	111學年度國中技藝教育計畫抽離式上課與排課情形調查填報操作手冊
▶	2022/08/23	公告	本系統將於111年8月25日(四)0點起進行系統轉換移機作業，故當天系統將關閉一天，若移機作業完成後會提早開啟系統填報作業，造成不便，敬請見諒。
▶	2022/08/08	公告	2022年8月9日(星期二)7點30分至8點學校將進行核心路由器軟體更新作業，屆時將會斷線15分鐘，如造成不便，敬請見諒。
▶	2022/07/21	操作手冊	110學年度國民中學技藝教育計畫畢業生進路填報操作手冊
▶	2022/07/21	操作手冊	111學年度國民中學技藝教育計畫計畫書上傳操作手冊
▶	2022/07/04	維護公告	2022年7月8日(星期五)18點起至2022年7月10日(星期日)，學校將進行電氣設備的維護，期間系統網站將暫停服務。

◀ ◻ 1 ◻ 2 ◻ 3 ◻ 4 ◻ 5 ◻ 6 ▶ ▶▶ Page size: 10 54 items in 6 pages

首頁

- 公佈欄提供各計畫更新資訊
- 學校代碼查詢
- 登入系統
- 教師人才庫



學校代碼查詢

學校代碼查詢

查詢學校代碼

- 依照縣市、行政區、學校層級或是學校名稱、學校代碼。

學校所在縣市 ▾

學校所在行政區 ▾

學校層級 ▾

輸入學校名稱

輸入學校代碼

更新					
學校代碼	學校名稱	教育階段	所在縣市	行政區	學校類型
081312	私立三育高中附設國中	國中	南投縣	魚池鄉	一般
081313	私立弘明實驗高中附設國中(小)	國中	南投縣	名間鄉	一般
081314	私立普台高中附設國中	國中	南投縣	埔里鎮	一般
081409	南投縣同德高中附設國中	國中	南投縣	埔里鎮	一般
081502	私立均頭國中(小)	國中	南投縣	埔里鎮	一般
081601	私立普台國小	國小	南投縣	埔里鎮	一般
081602	私立均頭國(中)小	國小	南投縣	埔里鎮	一般
084309	縣立旭光高中附設國中	國中	南投縣	草屯鎮	一般
084501	縣立南投國中	國中	南投縣	南投市	一般
084502	縣立南崗國中	國中	南投縣	南投市	一般

1

2

3

4

5

6

7

8

9

10

...

Page 1 of 365, items 1 to 10 of 3643.



登入系統-學校登入

使用者帳號

- 本系統採用統計處學校編碼，分校另外建檔，亦可由**教育雲端帳號**登入。
- 密碼輸入時，可勾選**顯示密碼**功能，以避免輸入錯誤導致帳號鎖住。
- 勾選“**我不是機器人**”。
- 登入系統後進行“**信箱驗證**”。
- 登入後可於**權限設定**新增子帳號。
- 若**忘記密碼**可輸入帳號與備用信箱得以變更新密碼。
- 如有登入問題，請洽系統服務中心客服
Tel:049-2910960#3955、3956、3957。

教育部國民及學前教育署
國中小課程教學計畫填報系統

教師人才庫 首頁 學校代碼查詢 登入

登入

使用者帳號

輸入使用者帳號

密碼

輸入使用者密碼

☐ 顯示密碼

☐ 我不是機器人


reCAPTCHA
隱私權 - 條款

登入

忘記密碼?

教育雲端帳號登入註冊

註：僅供教師及縣市教育局使用



選擇填報項目



教育部國民及學前教育署
國中小課程教學計畫填報系統

教師人才庫

變更密碼

權限設定

選擇填報項目

學校代碼查詢

首頁

登出

選擇計畫

國立測試國中C
老師,您好!



活化教學與
多元學習計畫



夏日樂學計畫



好好玩數學
研習營計畫



自然科學實驗
操作能力計畫



戶外教育與
海洋教育計畫



數學奠基進教室
實作

選擇計畫



系統首頁畫面

- 左方畫面為功能選單
- 中間畫面為提供計畫相關資訊呈現區域



系統首頁

戶外教育與海洋教育計畫
首頁

單位基本資料

新增計畫

戶外海洋教育 / 計畫首頁

最新消息

Show entries

Search:

詳細資訊	發布日期	標題
No data available in table		

Showing 0 to 0 of 0 entries

Previous Next

資料下載

Show entries

Search:

發布日期	檔案名稱	連結
No data available in table		

Showing 0 to 0 of 0 entries

Previous Next

縣市審查截止日期

Search:

序號	縣市	截止日期
No data available in table		

Showing 0 to 0 of 0 entries



新增計畫

- 系統首頁
- 戶外教育與海洋教育計畫
首頁
- 單位基本資料
- 新增計畫**

戶外教育與海洋教育計畫首頁 / 申請計畫內容 / 新增計畫

新增計畫

選擇計畫 辦理戶外教育課程(計畫二)

選擇子計畫 請選擇子計畫

- 請選擇子計畫
- 2-1學校實施戶外教育(國立學校)
- 2-2學校推展優質戶外教育路線
- 2-3學校辦理戶外教育自主學習課程

- 點擊左側選單**新增計畫**。
- 下拉選單顯示後選取以新增計畫。
- 國立學校申請2-1~2-3，
一般學校申請2-2~2-3。
- **2-3計畫每校每學年申請上限為4案**。



計畫內容：

填寫相關欄位時，頁面若停留30分鐘以上，系統會自動跳出，請記得存檔。

系統首頁
戶外教育與海洋教育計畫首頁
單位基本資料
新增計畫

計畫二(2-1)

- 計畫內容
- 附件上傳
- 計畫經費申請表
- 計畫書上傳/提交

計畫二(2-2)

- 計畫內容
- 附件上傳
- 計畫經費申請表
- 計畫書上傳/提交

計畫二(2-3-1)

戶外教育與海洋教育計畫 / 計畫二(2-1) / 計畫內容

學校實施戶外教育

計畫資訊

計畫別 辦理戶外教育課程(計畫二) 子計畫別 2-1學校實施戶外教育(國立學校)

執行單位 國立測試國中C 計畫名稱

刪除計畫

若計畫沒有要申請，請點擊刪除計畫

計畫聯絡人

計畫聯絡人姓名 職稱 老師 電話：(公)

手機 信箱

計畫申請表列

結合課程屬性

☐ 部定課程 ☐ 校訂課程

可勾選項目

可透過快速導覽查詢其他選項

- 快速導覽
- 計畫資訊
- 計畫聯絡人
- 課程實施資訊
- 計畫理念與目標
- 課程規劃與運作
- 評量與回饋機制
- 風險評估與安全管理機制
- 預期效益
- 存檔



計畫內容：

預期效益

本校預計參與人次

- 估計參與本次課程之學生、教師及家長人數。〔家長若無參與則免填〕。

參與學生數	25	人
參與教師數	30	人
參與家長數	0	人

外部協作師資

- 本次實施之課程是否有和外部師資協作授課，請協助填列。

專業課程需求	3	位
安全風險管理需求	4	位
其他	5	需求
共	7	位協作師資

存檔

填寫相關內容後，記得存檔

填入數字後系統會自動加總



插入圖片操作步驟(1)

課程規劃與運作

課前預備

1

插入圖片

1. 先備知識：建立，另學生瞭解本次戶外教育課程之連結與學習價值。
2. 場域：

插入圖片

課中學習

插入圖片

說明課程內容與課程進行方式，適切納入跨域連結、深度體驗、資源整合與素養實踐等實施原則之內涵

2

插入檔案中的圖片連結

+ Upload

Image Editor



Page 1/1; Items 0-0/0

Preview

Properties

Insert

Cancel



插入圖片操作步驟(2)

Upload

3 Select Remove

Select Remove

Select Remove

Add


可增加或刪除檔案

☐ Overwrite if file exists?

Max file size allowed: 10.00 MB

File extensions allowed: *.jpg, *.jpeg, *.png, *.bmp

Upload



Upload

4 11.png Select Remove

Add

已夾帶檔案

☐ Overwrite if file exists?

Max file size allowed: 10.00 MB

5 File extensions allowed: *.jpg, *.jpeg, *.png, *.bmp

Upload

上傳圖片



插入圖片操作步驟(3)

6

img_20230223110752.png

點擊此按鈕

img_20230223110752.png

Image Editor

img_20230223110752.png

Preview

7

插入圖片

Insert

Cancel

課程規劃與運作

課前預備

8

插入圖片

14px

"Microsoft..."

插入圖片後，
反藍可拖曳放
大或縮小圖片，
反白即完成。

課前預備

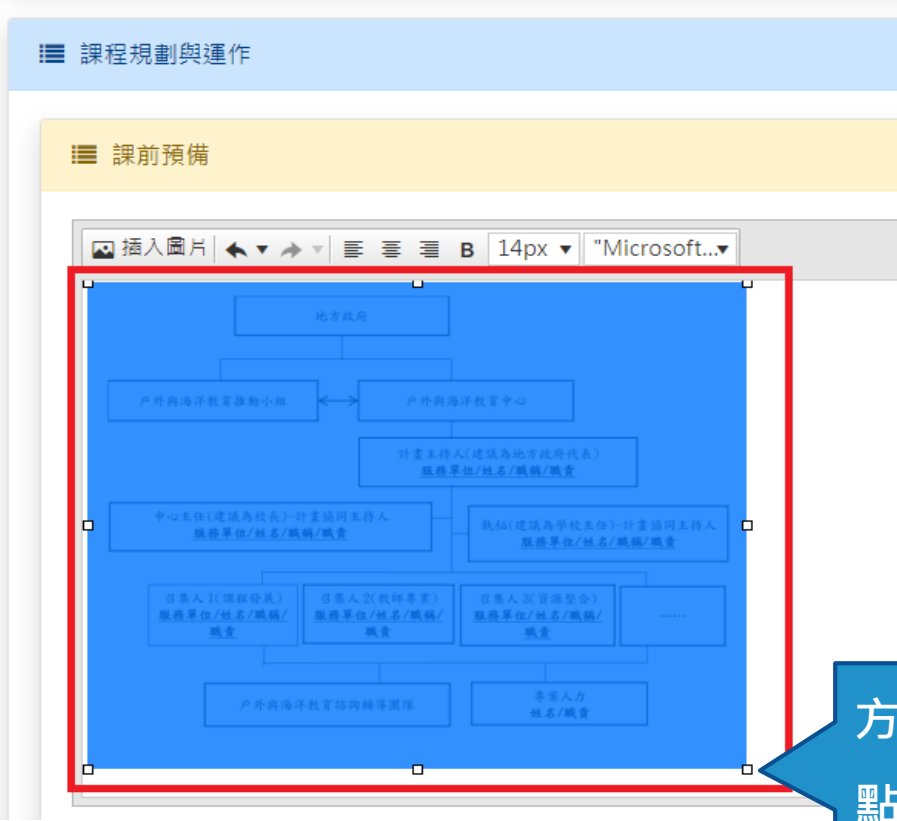
插入圖片

14px

Microsoft...

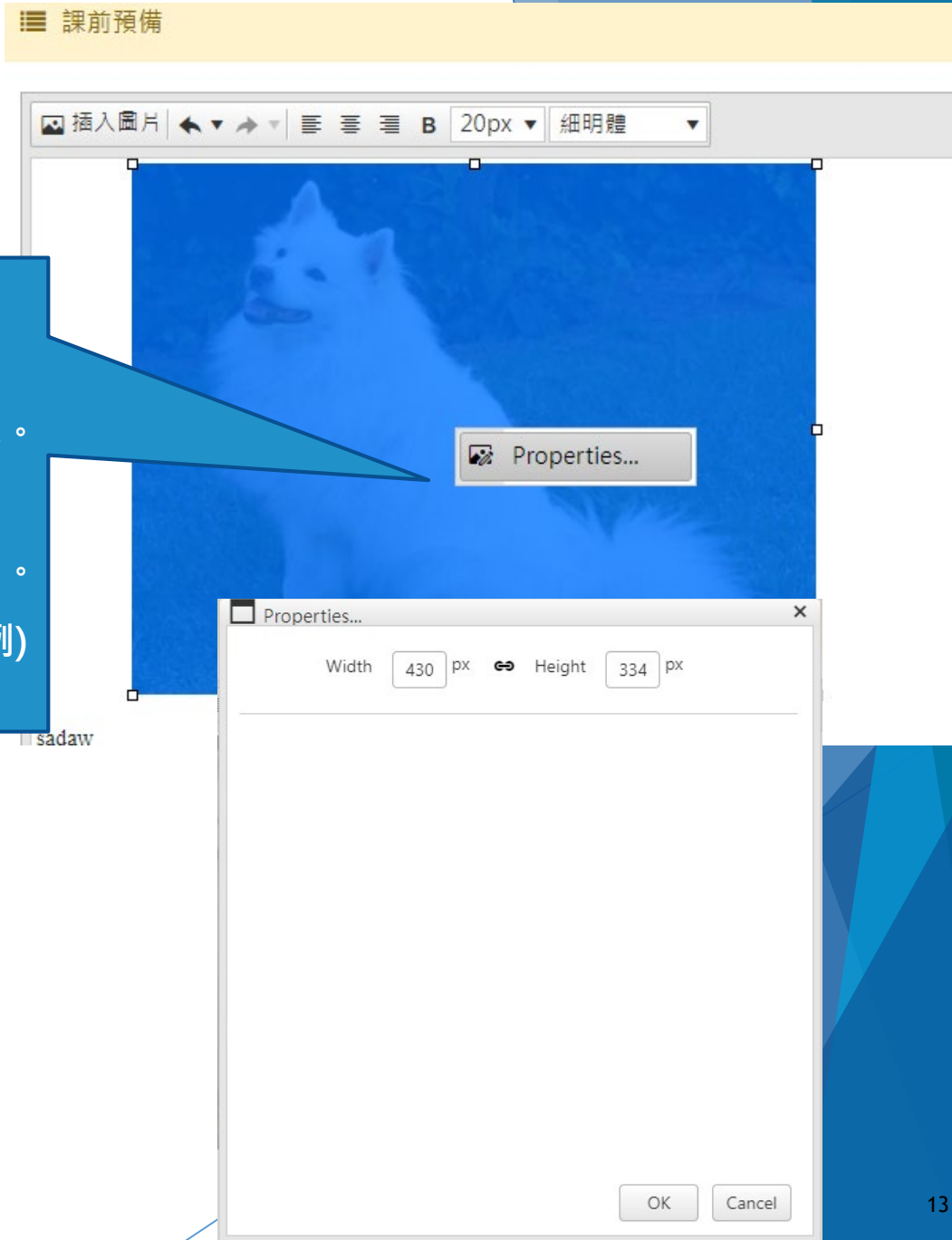


修改圖片大小



方法二
右鍵點擊圖片，
選擇Properties。
在出現的視窗中
輸入寬度或長度。
(會自動固定比例)

方法一
點擊圖片，可
拖曳正方形放
大或縮小圖片。





附件上傳操作步驟

- 系統首頁
- 戶外教育與海洋教育計畫首頁
- 單位基本資料
- 新增計畫
 - 計畫二(2-1)
 - 計畫內容
 - 附件上傳**
 - 計畫經費申請表
 - 計畫書上傳/提交
 - 計畫二(2-2)
 - 計畫二(2-3-1)

戶外教育與海洋教育計畫 / 計畫二(2-1) / 附件上傳

檔案限定格式

附件上傳(只限定PDF、JPG、PNG格式檔案，檔案大小限定在15Mb以內)

✕ 放棄編輯 | ↺ 更新

檔案標題
附件上傳
檔案標題
選擇檔案 Select
已經上傳檔案
備註

1.選擇檔案以夾帶上傳。

2.點擊儲存以儲存檔案。

儲存 ✕ 取消

戶外教育與海洋教育計畫 / 計畫二(2-1) / 附件上傳

附件上傳(只限定PDF、JPG、PNG格式檔案，檔案大小限定在15Mb以內)

+ 新增附件檔案 | ↺ 更新

檔案標題	檔案名稱	
	112年戶外教育與海洋教育計畫申請書及經費申請表_計畫二(2-1)_0000A3_20230218111408.pdf	點擊可查看檔案
*****		點擊鉛筆以編輯。 點擊刪除以刪除檔案。



計畫經費申請表

系統首頁

戶外教育與海洋教育計畫首頁

單位基本資料

新增計畫

計畫二(2-1)

- 計畫內容
- 附件上傳
- 計畫經費申請表
- 計畫書上傳/提交

計畫二(2-2)

計畫二(2-3-1)

計畫經費申請表

請於說明欄中敘明用途細項。

新增項目

更新

勾選以編輯內容

擬向其他機關與民間團體申請補助

機關或計畫名稱

補助項目

金額

0

存檔

經費類別					
		業務費	經濟弱勢		
		業務費	代課(鐘點)		
		業務費	講座鐘點費	2,000	3 6,000 *****
		業務費	印刷費	12,000	3 36,000 *****
				0	0 0
		業務費	交通費	0	0 0
		業務費	場地費	0	0 0
		業務費	住宿費	0	0 0
		業務費	保險費	0	0 0
		業務費	雜支	0	0 0

可點擊+新增項目
以編輯相關經費

☐ 擬向其他機關與民間團體申請補助

勾選以編輯內容

☒ 擬向其他機關與民間團體申請補助

機關或計畫名稱

補助項目

金額

0

存檔

點擊鉛筆以編輯經費

點擊刪除以刪除此經費



計畫書上傳/提交(1)

戶外教育與海洋教育計畫 / 計畫二(2-1) / 計畫內容 / 計畫書檢核 / 上傳

申請書檢查結果(請依據意見進行修正)

1 檢查填報

請填寫評量與回饋機制
請填寫風險評估與安全管理機制
請填寫預計參與教師數

戶外教育與海洋教育

檢查通過!!

Close

- 檢查計畫是否符合規定
- 列表提醒以修正至檢查通過

計畫書及經費申請表

2 下載申請書及經費表

3 下載經費申請表

- 下載申請書及經費表
- 下載經費申請表用印後上傳至系統

上傳完成核章之經費申請表(只限定PDF、JPG、PNG格式檔案，檔案大小限定在15Mb以內)

經費申請表 Choose file

Browse

4 上傳

5 送出申請

退回修正

上傳用印經費申請表後送出申請



計畫書上傳/提交(2)

上傳完成核章之經費申請表(只限定PDF、JPG、PNG格式檔案，檔案大小限定在15Mb以內)

經費申請表

Choose file

Browse

查看已經上傳的檔案
上傳時間2023/3/3 下午 05:08:44

檔案上傳成功後，可查看上傳檔案，確認無誤後送出申請

上傳

送出申請

退回修正

上傳完成核章之經費申請表(只限定PDF、JPG、PNG格式檔案，檔案大小限定在15Mb以內)

經費申請表

Choose file

Browse

送出成功會顯示送出時間點
代表計畫已送出。

送出申請

退回修正

送出申請後如需再修改
請按退回修正(截止日期後不可退回)

計畫成功送出申請2023/3/3 下午 05:09:54



報告完畢，敬請指導！